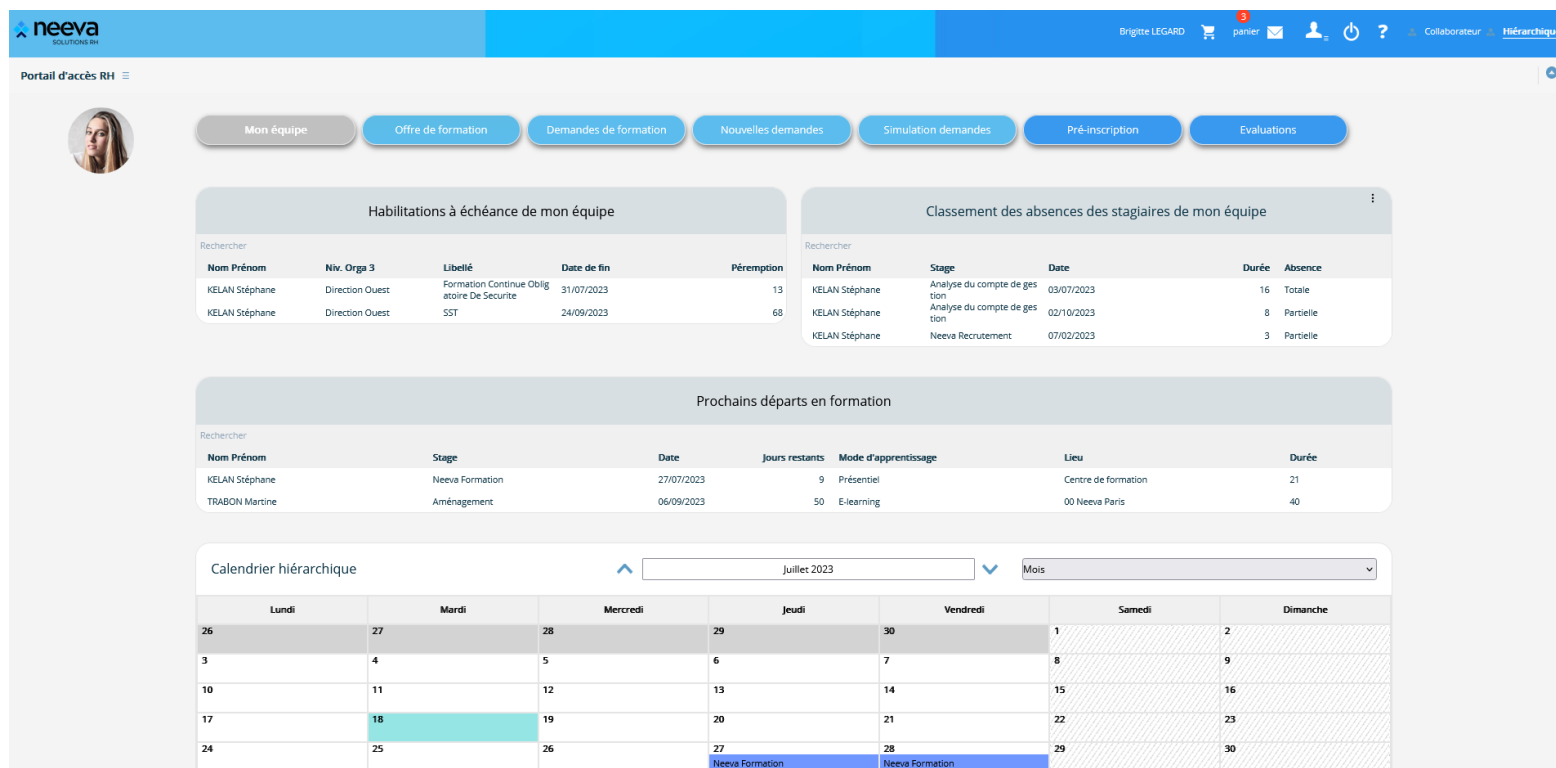


Présentation fonctionnelle de la solution NEEVA Formation

Présentation générale des fonctionnalités – NEEVA version 5.6 – Saas ou On Premise



The screenshot displays the NEEVA Formation web application interface. At the top, there is a blue header with the NEEVA logo and user information (Brigitte LEGARD). Below the header, a navigation bar contains several buttons: Mon équipe, Offre de formation, Demandes de formation, Nouvelles demandes, Simulation demandes, Pré-inscription, and Evaluations. The main content area is divided into three sections:

- Habilitations à échéance de mon équipe:** A table showing training completion dates for team members.

Nom Prénom	Niv. Orga 3	Libellé	Date de fin	Péremption
KELAN Stéphane	Direction Ouest	Formation Continue Obligatoire De Securite	31/07/2023	13
KELAN Stéphane	Direction Ouest	SST	24/09/2023	68
- Classement des absences des stagiaires de mon équipe:** A table showing absence records for trainees.

Nom Prénom	Stage	Date	Durée	Absence
KELAN Stéphane	Analyse du compte de gestion	03/07/2023	16	Totale
KELAN Stéphane	Analyse du compte de gestion	02/10/2023	8	Partielle
KELAN Stéphane	Neeva Recrutement	07/02/2023	3	Partielle
- Prochains départs en formation:** A table showing upcoming training departures.

Nom Prénom	Stage	Date	Jours restants	Mode d'apprentissage	Lieu	Durée
KELAN Stéphane	Neeva Formation	27/07/2023	9	Présentiel	Centre de formation	21
TRABON Martine	Aménagement	06/09/2023	50	E-learning	00 Neeva Paris	40

At the bottom, there is a **Calendrier hiérarchique** (Hierarchical Calendar) for July 2023, showing a grid of dates with specific training events highlighted in blue.

30 juin 2023

SOMMAIRE

1	<i>Présentation générale de la solution NEEVA</i>	3
1.1	Logique de fonctionnement du logiciel.....	4
1.2	Fonctionnalités communes aux applications NEEVA	5
1.2.1	Organigramme et Personnel	5
1.2.2	Ergonomie et personnalisation de l'application	5
1.2.3	Echanges de données : importation de données, extraction et export de données	6
1.2.4	Workflow et alertes	7
1.2.5	Confidentialité, droits d'accès et paramétrage	8
2	<i>NEEVA Formation : gestion de la formation</i>	9
2.1	Dossiers du Personnel	9
2.2	Dispositifs de formation	10
2.3	Formations sécurité, habilitations et recyclages.....	10
2.4	Prestataires et intervenants, et suivi des marchés de formation – Gestion des lieux et salles de formation.....	11
2.5	Catalogue des stages et des cursus de formation.....	13
2.6	Budgets, recensement des besoins et élaboration du plan de développement des compétences	17
2.7	Coûts et Financements.....	20
2.8	Simulation, analyses, arbitrage et élaboration du plan de développement des compétences.....	21
2.9	Mise en œuvre du plan développement des compétences : actions de formation, sessions et planning.....	23
2.10	Planning.....	27
2.11	Informers les stagiaires : courriers (convocations, émargement, attestation...), emailing, emails.	28
2.12	Evaluation des stagiaires.....	29
2.13	Analyses de l'activité formation.....	30
2.14	Portail Self-Service	34

1 Présentation générale de la solution NEEVA

NEEVA répond à vos besoins avec la solution logicielle NEEVA Rh et les modules associés. Il s'agit d'une solution modulaire spécialisée dans différents domaines : **gestion de la formation** ; gestion des postes, effectifs, et des compétences ; gestion des entretiens d'évaluation ; gestion des recrutements, gestion des talents et on-boarding. Seuls les modules acquis sont mis en œuvre. La solution NEEVA a été conçue dès l'origine, et entièrement, en technologie Web. Elle est simple d'utilisation, complète et très personnalisable.

La solution **NEEVA Formation** est une solution spécialisée permettant de gérer complètement l'ensemble des processus de la formation professionnelle avec les différents dispositifs et traitements budgétaires. Elle intègre en standard tous les processus liés à la déconcentration dans les services auprès des hiérarchiques et/ou des collaborateurs (consultation, saisie des besoins et des évaluations, inscription...).

L'application NEEVA est une solution originale et innovante, tant au niveau des fonctionnalités qu'au niveau technologique :

- Une solution responsive design accessible sur tout type de support
- Des écrans totalement personnalisables par profil via le mode 'design' exclusif aux applications NEEVA (mode graphique) ;
- Une très grande convivialité d'utilisation grâce notamment à la possibilité de ne faire apparaître aux utilisateurs que les informations réellement utiles ;
- Une solution intégrant vos demandes fonctionnelles ;
- Un logiciel capable de s'interfacer avec de nombreuses solutions périphériques (paie/personnel, gestion des temps, comptabilité, plateforme e-learning, entretien...)

Les caractéristiques de cette solution et l'ensemble des fonctionnalités présentes en standard permettent une mise en œuvre rapide.

Pour décrire le logiciel NEEVA, vous trouverez ci-après une présentation fonctionnelle de l'application NEEVA avec des copies d'écrans.

Cette solution fait partie de la gamme **NEEVA RH** :



Formation



Centre de formation



Compétences



Entretien



Talents



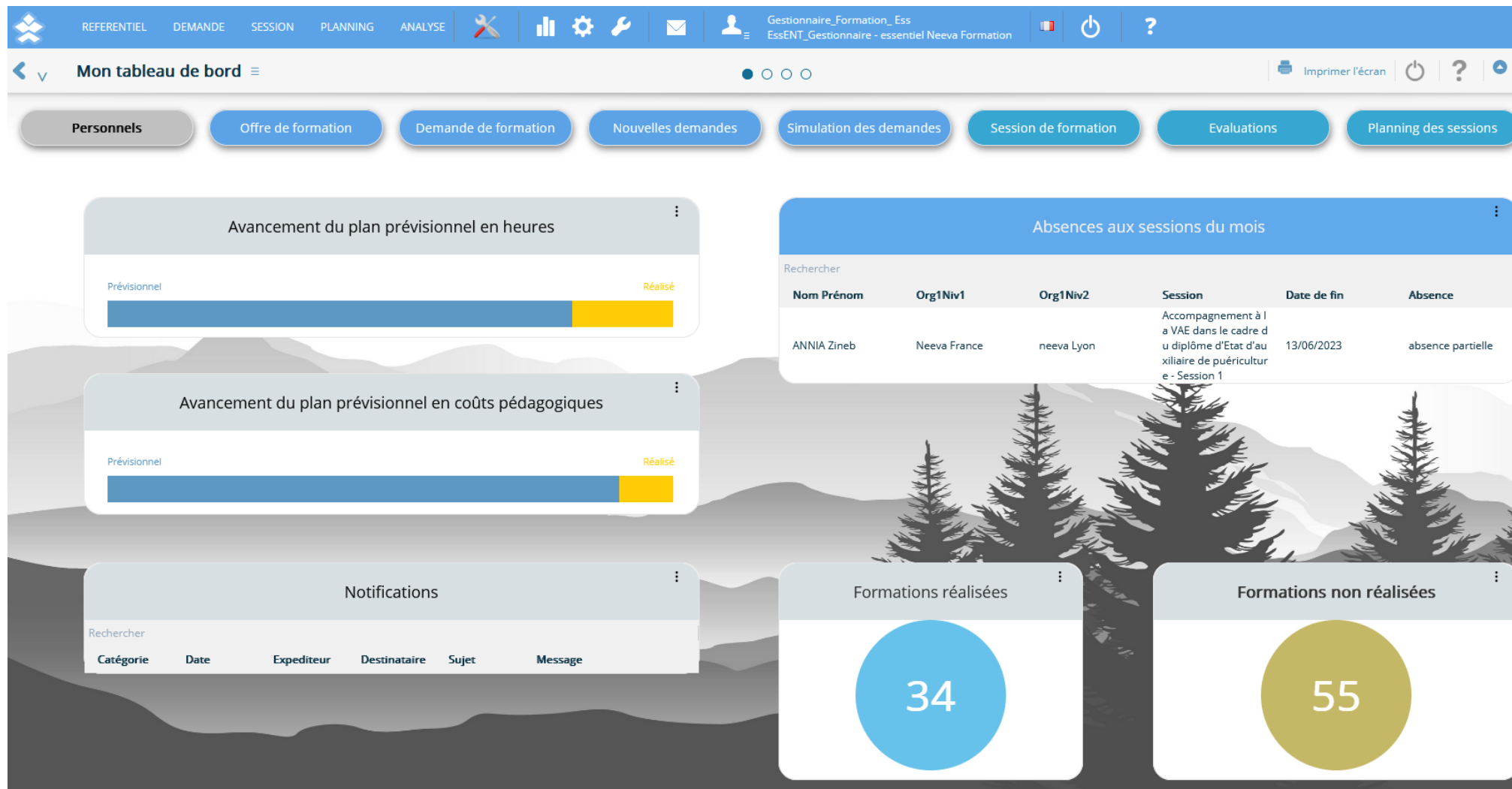
Recrutement



On boarding

1.1 Logique de fonctionnement du logiciel

NEEVA vous propose des écrans pré-paramétrés, clairs et intuitifs à partir desquels vous pouvez, si vous le souhaitez, apporter facilement (en mode graphique) un paramétrage adapté à vos besoins. Vous pouvez modifier le portail par profil en y ajoutant des raccourcis sous forme d'icônes, des messages, des vidéos, des KPI...



1.2 Fonctionnalités communes aux applications NEEVA

1.2.1 Organigramme et Personnel

L'application NEEVA gère un organigramme sur plusieurs niveaux entièrement paramétrables (jusqu'à 20 niveaux). Vous pouvez également gérer une ou plusieurs entités différentes. Tous les niveaux de l'organigramme sont présents en tant que critères dans les différents tableaux de bord d'analyse.

Les données de cet organigramme comme celles de la fiche du personnel sont généralement alimentées via une interface avec votre logiciel de gestion de personnel (voir paragraphe sur les interfaces) dont la fréquence de mise à jour est déterminée avec vous. Vous pouvez également saisir des informations.

Ces informations concernent l'identité de la personne, ses caractéristiques professionnelles (catégorie, métier, temps de travail...), ses qualifications (diplômes et habilitations) ...



A screenshot of a web form for entering personnel data. It contains five dropdown menus with the following labels and values: 'Entité juridique' (Neeva France), 'Etablissement' (neeva Bordeaux), 'Direction' (Département Ressources Humaines), 'Service' (Formation), and 'Org1 Niv5'.

1.2.2 Ergonomie et personnalisation de l'application

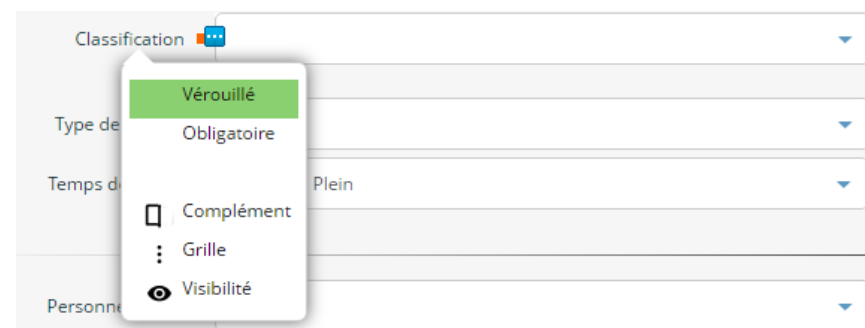
NEEVA est une solution conviviale, souple et paramétrable. C'est une solution prête à l'emploi disposant de nombreux profils d'accès. Cependant, grâce au mode 'design', vous pouvez personnaliser les écrans standards par profil.

Grâce à ce mode '**design**' exclusif aux applications NEEVA, vous pouvez mettre en place par profil d'utilisateur les seuls menus, écrans et informations utilisés par ces utilisateurs, avec pour chaque information, les **attributs 'modifiable' ou non, 'obligatoire' ou non...** Ainsi, chacun ne verra que les informations qui le concernent et ne pourra exécuter que les traitements autorisés.

Vous pouvez indiquer pour chaque écran si le Profil peut créer, modifier, supprimer, imprimer... Vous pouvez faire ces opérations très facilement et de façon autonome sans dépendre de l'éditeur.

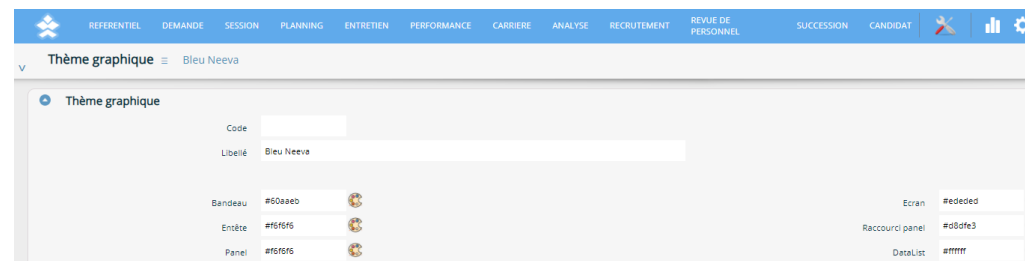
Le mode 'design' permet également de paramétrer des valeurs par défaut et déplacer toutes les informations à n'importe quel endroit de l'écran pour les visualiser selon vos propres habitudes de travail. Tous ces paramétrages se font en **mode graphique** avec visualisation immédiat des résultats.

Le paramétrage s'applique à l'intégralité de la solution et de ses fonctionnalités. Vous pouvez donc paramétrer tous les écrans du logiciel en fonction des attributions de chacun. Ces opérations sont réservées exclusivement à l'administrateur du logiciel.



A screenshot showing a configuration menu in the 'design' mode. A dropdown menu is open, displaying options: 'Verrouillé' (highlighted in green), 'Obligatoire', 'Complément' (with a checkbox icon), 'Grille' (with a vertical dots icon), and 'Visibilité' (with an eye icon). The background shows a partially visible form with fields like 'Classification', 'Type de', 'Temps de', and 'Personne'.

Le paramétrage de l'application peut également s'appliquer à la charte graphique.



1.2.3 Echanges de données : importation de données, extraction et export de données

L'application NEEVA est interopérable avec toute application à partir du moment où les données existent dans les deux systèmes. Les échanges peuvent se faire au format CSV, texte, ou XML via le déclenchement manuel ou automatique des fonctionnalités d'import / export. Des échanges via des API sont également disponibles pour certaines interfaces (notamment LMS).

Des interfaces d'importation et d'exportation existent en standard dans la solution NEEVA. Elles sont prédéfinies mais peuvent être adaptées dans le cadre d'un projet pour tenir compte des données échangées et du type d'échange souhaité.

Exemple pour l'intégration des données du personnel

NEEVA communique avec tout logiciel de gestion de personnel. Pour traiter l'intégration des données du personnel, plusieurs solutions existent en standard. Elles sont généralement adaptées au fonctionnement souhaité (données échangées et type d'échange) :

- Utilisation de la fonctionnalité d'importation des données du personnel, mettant à jour l'ensemble des informations ainsi importées dans le logiciel NEEVA. Le déclenchement de l'importation est effectué par l'administrateur du logiciel NEEVA selon la périodicité souhaitée.
- Mise en œuvre d'un déclenchement automatique de l'importation des données du personnel dans le logiciel NEEVA. L'importation des données peut être déclenchée par un 'timer' selon une périodicité programmée par vous.
- Utilisation de Web Services

Le paramétrage des interfaces d'importation est réalisé par NEEVA via un outil de paramétrage des interfaces. Cela nous permet de valider et certifier la cohérence des importations par rapport aux différentes données et tables du logiciel.

Exportation des données

Pour les interfaces d'exportation, NEEVA dispose d'interfaces prédéfinies. Vous pouvez également exporter les données à partir du requêteur Web intégré. Vous pouvez également extraire des données contenues dans NEEVA à partir d'un outil d'interrogation externe (BO, Power BI...). Dans le cas de BO, NEEVA propose en option des univers BI. Un MCD simplifié vous est également transmis. En mode Saas, la base de données peut être répliquée périodiquement dans votre environnement.

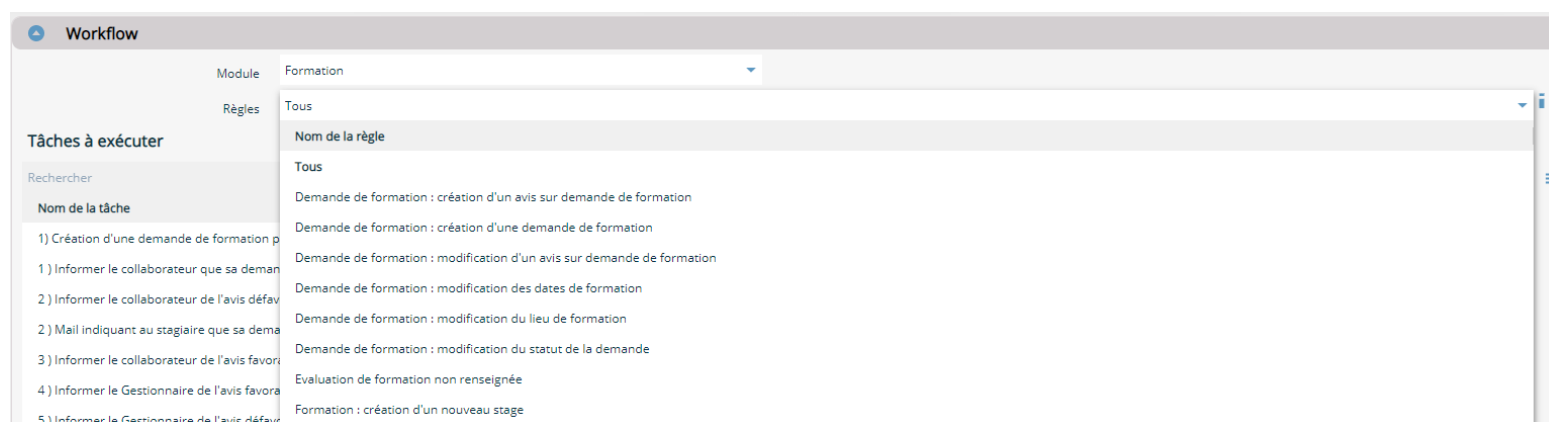
NEEVA dispose également d'une API permettant d'exposer les données de l'application NEEVA sur des portails.

Autres échanges de données déjà réalisés par NEEVA :

- Gestion des temps et des absences : import de toutes les absences dans le calendrier du Personnel
- Gestion comptable : import ou export de données
- Gestion des entretiens : import des demandes exprimées au cours des entretiens
- ...

1.2.4 Workflow et alertes

NEEVA intègre un système de Workflow permettant d'envoyer automatiquement des emails suite à la survenance d'un évènement. Cela peut concerner différents évènements. Cela peut être liés aux demandes de formation ou à l'organisation des sessions de formation (pré-inscription, confirmation, annulation, convocation, réalisation, inscription à des formations e-learning...), à la création d'un stage, à la fin de validité d'une habilitation...



Exemples de processus pris en compte dans un Workflow – module Formation :

Circuit de validation d'une demande de formation

Pré-inscription d'un stagiaire à une session : information hiérarchique et gestionnaire RH.

Convocation, report, annulation d'une session de formation...

Evaluation en ligne...



Alertes : NEEVA dispose d'alertes paramétrables (délai de déclenchement) : actions à mener, personnels en fin d'habilitation, sessions non mises à jour...

1.2.5 Confidentialité, droits d'accès et paramétrage

Restriction d'accès aux fonctions, menus et champs

L'application NEEVA est une solution **très souple et très paramétrable**. Elle vous permet par exemple de combiner plusieurs fonctionnalités liées à la confidentialité des données ou à l'accessibilité des fonctionnalités (grâce aux notions de périmètres, de profils, de restriction à la population ou grâce au mode 'Design'). Toutes les combinaisons sont possibles. Chacun, à travers des profils d'utilisateurs, peut donc voir des données, des fonctions et des écrans différents tout en étant dans la même application. En standard, les profils suivants sont fournis et vous pouvez les modifier et adapter : profil administrateur, gestionnaire, hiérarchique, collaborateur.

Restriction à la population

Le collaborateur n'a accès qu'à son dossier. Le hiérarchique a accès à ses collaborateurs. Les autres utilisateurs (gestionnaire, correspondant...) ont accès à la population selon les règles de restrictions définies par rapport aux niveaux de votre organigramme (10 niveaux maximum). Vous pouvez restreindre l'accès à 1 ou plusieurs entités, 1 ou plusieurs établissements, 1 ou plusieurs Directions...

Restriction d'accès aux données

Il vous est possible de mettre en œuvre des restrictions aux données via les notions de Périmètre (séparation totale des données), Référent (segmentation de toutes les données avec notion de propriété et de partage).

De nombreux champs libres sont présents sur de nombreux écrans vous permettant de personnaliser d'autres données.

Délégation : l'application propose également un système de délégation des droits lors de l'absence de votre personnel. Cette fonctionnalité vous permet d'octroyer de nouveaux droits (écrans, processus, ...) à un collaborateur pour une période donnée. Par exemple, si un hiérarchique est en congé longue durée, il est alors envisageable de transférer l'équipe de celui-ci, et donc les entretiens à réaliser (par exemple).

2 NEEVA Formation : gestion de la formation

Le module **NEEVA Formation** vous permet de gérer l'ensemble de l'activité formation, du recensement des besoins jusqu'à l'édition de vos bilans. Pour cela, vous pouvez saisir, ou importer, les personnes, vos stages, vos prestataires et ressources... Vous pouvez saisir ou faire saisir les besoins de formation, arbitrer, et inscrire ou faire inscrire les stagiaires aux différentes sessions de formation.

2.1 Dossiers du Personnel

La fiche Collaborateur recense l'ensemble des informations de chacun des collaborateurs : identité, affectation, historique de formation...

A partir de la fiche du personnel, vous pouvez également visualiser et imprimer le livret individuel de formation de la personne, consulter les diplômes et les habilitations à renouveler ou en cours de validité, déposer des documents...

Vous pouvez accéder à tout moment au dossier individuel de formation d'un collaborateur.

The screenshot displays the 'Personne' (Person) profile for ALINE Jeanne, Chef de projet RH. The interface includes a top navigation bar with tabs like REFERENTIEL, DEMANDE, SESSION, PLANNING, ANALYSE, and a sidebar with tabs like Identité, Affectation, Rémunération, etc. The main content area displays personal information (Civilité: Madame, Nom: ALINE, Prénom: Jeanne, Matricule: 84145) and professional details (Métier: Chef de projet RH, Poste: Responsable Projet GPEC, Catégorie: Ingénieur et Cadre, Classification: Ingénieur et Cadre, Type de contrat: CDI, Centre de coûts: CO802AZL). It also shows contact information (phone, email) and a status 'Actif'.

Le parcours de formation est accessible pour une année ou pour un intervalle d'année. Il présente l'ensemble des formations prévues et/ou réalisées quel que soit le dispositif associé. Vous pouvez exporter ou imprimer ces informations via un simple clic.

2.2 Dispositifs de formation

Tous les dispositifs peuvent être gérés dans l'application NEEVA : VAE, Pro-A, CPF de Transition... Le référentiel des stages permet d'identifier les stages éligibles au CPF.

Dans le cadre d'une décentralisation, les personnels peuvent également faire des demandes de formation liées à ce type de dispositif sachant que la décision finale est du ressort du service RH. Ce dernier peut ensuite éditer un courrier de réponse.

2.3 Formations sécurité, habilitations et recyclages

NEEVA vous permet de gérer les habilitations (ou certifications) avec déclenchement d'alertes possibles à l'écran en fonction d'une date de fin de validité.

Pour les habilitations, vous pouvez intégrer un référentiel et identifier les formations permettant d'acquérir ces habilitations. L'habilitation peut être affectée à la personne indépendamment d'une formation ou automatiquement lorsqu'elle a réalisé une action de formation précise liée à cette habilitation. Les habilitations renouvelées sont également gérées.

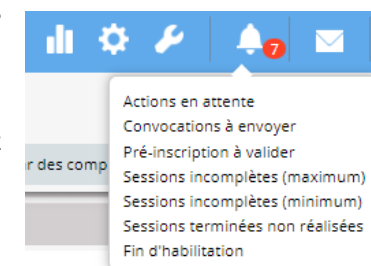
Des alertes vous permettent d'identifier les personnes dont les habilitations sont proches de leur date de fin de validité, et pour lesquelles des formations sont nécessaires. Un clic sur l'alerte 'Fin d'habilitation' vous permet d'afficher les personnes concernées.

Via des tableaux de bord, vous pouvez également visualiser les habilitations valides, les personnels en fin d'habilitation... Vous pouvez également gérer et suivre les visites médicales et identifier si une habilitation requiert une aptitude médicale (avec alerte associée lors de l'inscription à une formation).

L'application NEEVA permet également de générer automatiquement la certification selon un modèle de document défini par vous. Ce document est déposé automatiquement dans le dossier du collaborateur avec emails d'information.

Dispositif
Plan de Formation
Pro-A
VAE
CPF de Transition
Contrat de Professionnalisation
CPF
Compte d'Engagement Citoyen

Habilitation	Type	Statut	Obtention	Date fin	Habilitation doc 1	Renouvelée	Date de renouvellement
<input type="checkbox"/> A Motocycles Avec Ou Sans Sidecar	Autre	Obtenu	26/10/2023	26/10/2024			
<input type="checkbox"/> CACES Chariot Car1-Transpalette	Autre	Obtenu	11/10/2022	11/08/2023			
<input type="checkbox"/> Charge De Travaux Electriques Sur Vehicule Hy	Autre	Obtenu	11/10/2022	26/07/2023			
<input type="checkbox"/> Autorisation de conduite Camion Nacelle (1A-1B)	Opérationnel	Obtenu	09/06/2021	09/06/2026			
<input type="checkbox"/> Certificat ADR	Sécurité	Echec	08/04/2020	08/04/2025			



Avec l'application NEEVA vous pouvez gérer et suivre l'ensemble des **recyclages** (avec calcul automatique du prochain recyclage en fonction de la date de fin de la formation). Vous pouvez identifier les personnes concernées par un recyclage en fonction du mois ou de l'année du recyclage. Il est ainsi possible de préparer le plan de développement de l'année en fonction des recyclages à réaliser (avec durée et coûts associés).

Liste des recyclages

Année du recyclage2023Mois du recyclageTousExclure les formations recyclées

StageTous

Personnes concernées par un recyclage selon les critères sélectionnés :

Rechercher	Rechercher	Rechercher	Rechercher	Rechercher	Rechercher	Rechercher	Rechercher	Rechercher	Rechercher	Rechercher
<input type="checkbox"/> Nom Prénom	Matricule	Date de sortie	Stage	Début	Fin	Recyclage	Etablissement	Direction	Hiérarchique	Résultat obtenu
<input type="checkbox"/> ALINE Jeanne	101135		Neeva Formation	09/05/2022	11/05/2022	15/07/2023	neeva Bordeaux	Département Ressources Humaines	BON Michel (N+1)	
<input type="checkbox"/> ALLOUCH Pierre	32425450		Neeva Formation	09/05/2022	11/05/2022	15/07/2023	neeva Bordeaux		BON Michel (N+1)	
<input type="checkbox"/> ANGELI Monique	32425439		Neeva Formation	09/05/2022	11/05/2022	15/07/2023	neeva Bordeaux		BON Michel (N+1)	
<input type="checkbox"/> ANNIA Zineb	32425463		Neeva Formation	06/06/2022	09/06/2022	09/06/2023	neeva Lyon	Direction Ouest	BON Michel (N+1)	
<input type="checkbox"/> ANNIA Zineb	32425463		Neeva Formation	09/05/2022	11/05/2022	15/07/2023	neeva Lyon	Direction Ouest	BON Michel (N+1)	

2.4 Prestataires et intervenants, et suivi des marchés de formation – Gestion des lieux et salles de formation

Vous pouvez gérer l'ensemble de vos prestataires de formation, ou autres prestataires.

Vous pouvez les référencer avec descriptif détaillé, contacts, qualifications (domaines d'intervention, spécialités ou stages animés par rapport à l'offre de stage), tarifs, statistiques, planning des formations animées avec dates, lieu, participants...

REFERENTIEL DEMANDE SESSION PLANNING ANALYSE

Prestataire 00 Neeva France

Identité Contacts Autres informations Intervenants Interventions et spécialités Stages animés et lieux d'intervention Tarif Statistiques et planning

Libellé 00 Neeva FranceCode 112OrganismeActif

Calendrier

Lundi	Mardi	Mercredi	Jeudi	Vendredi	Samedi	Dimanche
26	27	28	29	30	1	2
3	4	5	6	7	8	9
10	11	12	13	14	15	16
Premiers Secours - Session 1	Premiers Secours - Session 1					
Premiers Secours - Session 3						
17	18	19	20	21	22	23
24	25	26	27	28	29	30
		Premiers Secours - Session 3				
31	1	2	3	4	5	6

Lieu 01 Neeva BordeauxAdresse 1 19 rue de GrassiTéléphone 01 75 000 350

Vous pouvez identifier, gérer et suivre les marchés passés avec vos organismes de formation. Vous pouvez définir les caractéristiques du marché : durée, engagement en nombre de jours ou d'heures, montant financier, formations concernées... À tout moment, vous pouvez contrôler les dépenses réalisées sur la période définie, et vérifier votre situation par rapport au marché.

NEEVA vous permet de gérer vos **intervenants** (animateurs) internes et externes.

Pour chacun d'entre eux, vous pouvez gérer leurs domaines d'intervention, leurs habilitations, visualiser leur planning d'intervention et gérés l'ensemble des coûts (coût d'animation, coût de préparation, indemnité...).

Intervenant Claire BERTRAND

Identité Interventions et spécialités Stages animés et lieux d'intervention Habilitations et diplômes Contrats et tarifs Documents Statistiques et sessions Historique des SMS

Sexe Homme Actif

Civilité Madame

Nom BERTRAND

Prénom Claire

Adresse 1 171 avenue Jean Jaurès

Adresse 2

Identifiant

Téléphone

Portable

Email

Date de naissance j/mm/aaaa Age 0

Nationalité

Logistique des lieux, salles et équipements

L'ensemble des ressources logistiques peut être géré : lieu de formation, salle de formation, équipement avec plannings associés.

Pour chaque ressource, vous pouvez identifier leurs caractéristiques dont la capacité, les coûts, les coordonnées... Le planning d'occupation est automatiquement mis à jour en fonction des réservations effectuées lors de l'organisation des sessions de formation.

Lieu 01 Neeva Bordeaux

Identité Autres informations Contacts Salles Equipements

Libellé 01 Neeva Bordeaux

Code 9

Actif

Siège

Calendrier

2023

Année

Janvier	Février	Mars	Avril	Mai	Juin	Juillet	Août	Septembre	Octobre	Novembre	Décembre
1 D	1 M	1 M	1 S	1 L	1 J	1 S	1 M	1 V	1 D	1 M	1 V
2 L	2 J	2 J	2 D	2 M	2 V	2 D	2 M	2 S	2 L	2 J	2 S
3 M	3 V	3 V	3 L	3 M	3 S	3 L	3 J	3 D	3 M	3 V	3 D
4 M	4 S	4 S	4 M	4 J	4 D	4 M	4 V	4 L	4 M	4 S	4 L
5 J	5 D	5 D	5 M	5 V	5 L	5 M	5 S	5 M	5 J	5 D	5 M
6 V	6 L	6 L	6 J	6 S	6 M	6 J	6 D	6 M	6 V	6 L	6 M
7 S	7 M	7 M	7 V	7 D	7 M	7 V	7 L	7 J	7 S	7 M	7 J
8 D	8 M	8 M	8 S	8 L	8 J	8 S	8 M	8 V	8 D	8 M	8 V
9 L	9 J	9 J	9 D	9 M	9 V	9 D	9 M	9 S	9 L	9 J	9 S
10 M	10 V	10 V	10 L	10 M	10 S	10 L	10 J	10 D	10 M	10 V	10 D

Vous pouvez gérer vos salles et équipements. Vous pouvez gérer leurs indisponibilités hors formation, pour éviter de les réserver pour des formations. Pour les salles, si vous les gérez dans Google Agenda ou Outlook, des flux existent (via API) pour interroger ces applications et réserver la salle pour votre session de formation.

The screenshot displays the 'Réservations' form within the NEEVA application. The form is titled 'Salle' and includes a 'Validier' button. The reservation details are as follows:

- Date de début: 08/06/2022
- Date de fin: 08/06/2022
- Heure de début matin: [empty]
- Heure de début après-midi: [empty]
- Heure de fin matin: [empty]
- Heure de fin après-midi: [empty]
- Période: Journée
- Catégorie d'activité: Autre
- Sous catégorie d'activité: [empty]
- Réservation liste 1: [empty]
- Remarque: [empty]
- Remarque 2: [empty]
- Réservation case 1: [checked]
- Réservation case 2: [unchecked]
- Réservation case 3: [unchecked]

The background shows a calendar view for February and November, with dates 1 through 11 visible.

2.5 Catalogue des stages et des cursus de formation

L'application NEEVA vous permet d'intégrer et de gérer votre offre de formations. Vous pouvez gérer un ou plusieurs catalogues de stages (offre interne du centre de formation, offre externe...). Une fiche stage peut contenir un descriptif détaillé, être rattaché à un objectif, thème, domaine, sous domaine, disposer d'une durée, de prérequis, d'un organisme...

Vous pouvez aussi saisir des coûts, affecter les compétences associées, l'habilitation ou le diplôme obtenu en suivant ce stage.

Tout ou partie des stages peut être mis à la disposition des collaborateurs et hiérarchiques avec ou non la possibilité d'effectuer des demandes sur le stage ou de se préinscrire. Des critères de visibilité sont également disponibles lors de la publication de l'offre.

Vous pouvez associer à la formation des moyens pédagogiques, des documents, une habilitation acquise, le caractère obligatoire de la formation, des **vidéos** de présentation ou de formation, ainsi que de nombreuses autres informations via les champs dédiés ou libres et paramétrables.

neeva SOLUTIONS SA

Stéphane KELAN

Rechercher une formation

Thème: Tous

Domaine: Tous

Mode d'apprentissage: Tous, Présentiel, E-learning, Blended, Quiz, Classe virtuelle, Ressource documentaire, Web TV, Rich Media, Séminaire, MOOC

Rechercher

☐ Accompagnant éducatif et social

Objectif: Objectifs de la formation

Thème: Autre

Durée en heures: 7,00

Coût pédagogique stagiaire: 1000,00 €

Programme: Stage doc 2

Moyenne: ★★★★★

☐ Analyse du compte de gestion

Objectif: Analyser avec attention le compte de gestion Evaluer la réalisation des opérations de l'année et de celles des années précédentes

Thème: Autre

Durée en heures: 16,00

Coût pédagogique stagiaire: 1000,00 €

Programme: Stage doc 2

Moyenne: ★★★★★

☐ Anglais culturel - cours collectif

Objectif:

Thème: Langue

Durée en heures: 35,00

Coût pédagogique stagiaire: 1000,00 €

Programme: Stage doc 2

Moyenne: ★★★★★

☐ Anglais e-learning 30h

Objectif:

Thème: Langue

Durée en heures: 30,00

Coût pédagogique stagiaire: 0,00 €

Programme: Stage doc 2

Moyenne: ★★★★★

☐ Anglais Perfectionnement

Objectif:

Thème: Langue

Durée en heures: 70,00

Coût pédagogique stagiaire: 1000,00 €

Programme: Stage doc 2

Moyenne: ★★★★★

☐ Animateur sportif

Objectif:

Thème: Besoin

Durée en heures: 8,00

Coût pédagogique stagiaire: 500,00 €

Programme: Stage doc 2

Moyenne: ★★★★★

(Exemples de présentation)

REFERENTIEL DEMANDE SESSION PLANNING ANALYSE

Gestionnaire_Formation_Ess
EssENT_Gestionnaire - essentiel Neeva Formation

Stage et Coursus

Imprimer l'écran Créer un cursus Créer un stage Modifier Supprimer Effacer les filtres Fermer

Critères de recherche

Thème: Tous

Public cible: Tous

Domaine: Tous

Habilitation: Tous

Intra Inter: Tous, Intra, Inter

Externe Interne: Tous, Interne, Externe

Stage / Coursus: Tous, Stage, Coursus

Plus de critères

Rechercher	Rechercher	Rechercher	Rechercher	Rechercher	Rechercher
Libellé	Code	Durée en heures	Apprentissage	Coût pédagogique stagiaire	Moyenne
<input type="checkbox"/> 1 Cursus Neeva	C1	28.00		0.00 €	
<input type="checkbox"/> 2 Cursus Intégration	56	54.00		0.00 €	
<input type="checkbox"/> 3 Cursus Management	03	21.00		0.00 €	
<input type="checkbox"/> Accompagnant éducatif et social	1919	7.00		1 000.00 €	★★★★★ 1
<input type="checkbox"/> Acheter sur internet	1914	7.00		150.00 €	★★★★★ 3
<input type="checkbox"/> ADR 2020 Initial de base	93	21.00			★★★★★ 2
<input type="checkbox"/> ADR Recyclage de base	8541	7.00			★★★★★

neeva SOLUTIONS RH

Stéphane KELAN panier ?

Stage Neeva Formation Présentiel

Imprimer l'écran Saisir une demande Ajouter au panier Fermer

Descriptif de la formation Descriptif de la formation Prérequis Habilitations et compétences ciblées Sessions de formation Notation

Neeva Formation - 0

Nombre d'heures : 21.00
Nombre de jours : 3.00
Mode d'apprentissage : Présentiel
Note moyenne : 0

Thème : Ressources Humaines
Domaine : Formation

Descriptif de la formation :
Nécessite une connaissance du métier de la formation et une pratique des logiciels informatiques.

Objectif :
Maîtriser l'utilisation du logiciel afin de pouvoir gérer l'ensemble de l'activité de gestion de la formation.

Programme de la formation

Organisme de formation : 01 Centre de Formation 1
Lieu de formation : Centre de formation
Correspondant formation : BARROSO

Externe ☒ Intra ☒

Programme Programme GESTIONNAIRE Neeva Formation v5.5 - 3) Entreprise.pdf

Prérequis

Rechercher Rechercher

☐ Prérequis Type

☐ Chargé/Chargée de formation Méier

Autres pré-requis

REFERENTIEL DEMANDE SESSION PLANNING ANALYSE

Gestionnaire_Formation_Ess
EssENT_Gestionnaire - essentiel Neeva Formation

Imprimer l'écran Planning Valider Fermer

Stage Neeva Formation

Descriptif Descriptif Animation Pré-requis et public cible Coûts Organisation Actions Evaluation Documents Modules Compétences acquises Statistiques et sessions

Libellé **Neeva Formation**

Code 0

Mode d'apprentissage Présentiel

Thème Ressources Humaines

Domaine Formation

Sous domaine

Dispositif Plan de formation

Type de validation Validation standard

Nombre d'heures 21.00

Nombre de jours 3.00

Formation e-learning

Plateforme

Externe ☒

Délai de recyclage 12

Actif ☒

En création

Obligatoire

Demandable ☒

Durée d'accès à la plateforme 0.00

Intra ☒

Eligible au CPF ☒

Habilitation(s) acquise(s) par le stage

Rechercher Rechercher

Libellé Code

LMS

NEEVA dispose de flux automatisés avec des plateformes LMS (Rise UP, Xperteam, Syfadis, 360 Learning, ...).

Ces échanges, via API, permettent de créer automatiquement sur la plateforme LMS les apprenants, les formations et les sessions. Ils permettent également d'inscrire les apprenants à partir d'une formation LMS validée dans la solution NEEVA Formation et de récupérer automatiquement la progression, le succès, le temps passé...

E-learning

Formation elearning

Durée d'accès à la plateforme

0.00

Score

0.00

Score requis

0.00

Progression en pourcentage

0.00

Progression

Elearning date 1

jj/mm/aaaa

Elearning date 2

jj/mm/aaaa

Meilleur score obtenu

0.00

Nombre d'accès

0.00

Temps passé en minutes

0.00

Plateforme

Tuteur

Nombre de tentatives

0.00

Succès

Identifiant

NEEVA intègre également la gestion de **cursus et de parcours de formation**. Un cursus est composé de plusieurs formations à réaliser, avec éventuellement un ordre défini et un caractère obligatoire ou optionnel. L'affectation d'un cursus à une ou plusieurs personnes permet d'affecter l'ensemble des formations du cursus à ces personnes.

Cursus ▾ 1 Cursus Neeva

Descriptif Programme du cursus Pré-requis et public cible Compétences acquises ▼ ▲

Descriptif

Programme du cursus

Rechercher	Rechercher	Rechercher	Rechercher	Rechercher	Rechercher	Rechercher	Rechercher	Rechercher
Formation	Modalité	Obligatoire	Précédent	Número	Année d'affectation	Actif	Jours	Temps
Etape pédagogique 1				1	Année N	✓	1.00	7.00
Etape pédagogique 2				2	Année N	✓	1.00	7.00
Etape pédagogique 3				3	Année N	✓	1.00	7.00
Etape pédagogique 4								

Cursus rem 1

Pré-requis et public cible

Compétences acquises

2.6 Budgets, recensement des besoins et élaboration du plan de développement des compétences

NEEVA gère des **budgets** que vous pouvez définir à différents niveaux de votre organigramme, selon différents critères, par axe, par thème...

Ces enveloppes budgétaires peuvent être définies préalablement au plan de développement des compétences. Il sera ainsi possible de suivre les demandes de formation en lien avec les enveloppes budgétaires.

Différents tableaux de bords d'analyses vous permettent de faire un suivi de vos budgets par rapport aux prévisions de formation et aux réalisations.

Budget

Budget par organigramme 1 | Budget par thème | Budget par axe

Budget par organigramme 1

Année: 2023
Entité juridique: Neeva France
Etablissement: Neeva Bordeaux
Direction: Tous

Actif: ☒
Service: Tous
Org1 Niv5: Tous

Rechercher	Rechercher	Rechercher	Rechercher	Rechercher	Rechercher	Rechercher
<input type="checkbox"/> Etablissement	Direction	Service	Montant	Nb Heures	Année	Org1 Niv5
<input type="checkbox"/> Neeva Bordeaux	Direction A	Administratif	5 000.00 €	0.00	2023	
<input type="checkbox"/> Neeva Bordeaux	Direction A		50 000.00 €	0.00	2023	

Budget par thème
Budget par axe

NEEVA vous permet de **recenser les besoins de formation** selon différents processus, dans le cadre du plan ou hors plan. NEEVA vous permet de **recenser les besoins de formation** selon différents processus, dans le cadre du plan ou hors plan : par personne identifiée ou non, groupe de personnes, par formation ou cursus...

Ils peuvent être renseignés par le service formation mais aussi de façon déconcentrée dans les services par les collaborateurs avec validation par la hiérarchie, par la hiérarchie, par des correspondants ou référents formation...

Saisie par un collaborateur et/ou hiérarchique avec circuit de validation
Saisie guidée pour les collaborateurs et hiérarchique.

neeva SOLUTIONS RH

Demande de formation

Demande individuelle | Saisie du besoin de formation | Autres informations | Résumé et validation

Demander de formation pour : KELAN Stéphane 45323543

Pour quelle année ? 2023

Sélectionnez la formation dans le catalogue : Neeva Formation 0

Où saisissez une expression de besoin en cliquant sur ce bouton :

Expression de besoin :

Sélectionnez le thème, si vous le connaissez :

Sélectionnez le domaine, si vous le connaissez :

Nom de l'organisme de formation : 01 Centre de Formation 1

Lieu de la formation : Centre de formation

Durée de la formation : Nombre d'heures prévues 21,00 Nombre de jours prévus 3,00

Suivant

Saisie via stage ou expression de besoin, unitaire ou groupée par les gestionnaires.

neeva SOLUTIONS RH

REFERENTIEL DEMANDE SESSION PLANNING ANALYSE

Gestionnaire_Formation_Ess
EssENT_Gestionnaire - essentiel Neeva Formation

Demande de formation

Type de demande: Demande individuelle | Demande par stage | Demande par groupe

Formation par stage

Stage: Neeva Portail Self Service 512

Année début: 2023

Année fin: 2023

Statut: Tous

Type d'avis: Tous

Avis: Tous

Entité juridique: Tous

Dispositif: Tous

Cursus personnalisé:

Formation pluriannuelle:

Formations prévues

Nom Prénom	Formation	Temps	Jours	Début	Fin	Statut	Avis	Formation obligatoire
BARROSO Domingo	Neeva Portail Self Service	7,00	1,00	18/10/2023	18/10/2023	Engagé	0	●
KELAN Stéphane	Neeva Portail Self Service	7,00	1,00			Accepté	0	●

Formations réalisées

Nom Prénom	Formation	Temps	Jours	Début	Fin	Statut	Avis	Année	Formation obligatoire
AUBRUN Sarah	Neeva Portail Self Service	7,00	1,00	04/01/2023	04/01/2023	Réalisé	0	2023	●

Avis par la ligne hiérarchique

neeva
SOLUTIONS RH

Brigitte LEGARD panier ? Collaborateur Hiérarchique

Nouvelle demande

Imprimer l'écran Fermer

Critères de recherche

Stagiaire Tous Année 2023

Thème Tous

Statut Tous Avis exprimé Tous Type d'avis Tous

Nouvelles demandes à traiter

Nouvelles demandes

Rechercher	Rechercher	Recherche	Recherche	Rechercher	Rechercher	Rechercher	Rechercher	Rechercher
<input type="checkbox"/> Nom Prénom	Formation	Temps	Jours	Statut	Avis	Date de début	Date de fin	
<input type="checkbox"/> FERNANDO Robert	Neeva Formation	28.00	4.00	Demandé	0			
<input type="checkbox"/> FERNANDO Robert	Aménagement	40.00	5.00	Demandé	0			

Le plan de développement des compétences final peut donc être constitué de demandes exprimées à différents niveaux (direction, collaborateur, responsable, référent...) et saisis par les acteurs autorisés.

Plusieurs méthodes de recensement sont proposées : par personne identifiée ou non, par groupe de personnes, de façon collective, par formation ou par cursus. Pour constituer votre plan, vous pouvez également reporter des demandes non réalisées de l'année précédente.

Pour chaque demande, vous pouvez préciser les priorités (stagiaire, hiérarchie, service RH), les modalités, la période souhaitée, les coûts, axe, objectif... Vous pouvez également répartir la formation sur 1 ou plusieurs dispositifs.

Vous pouvez gérer des plans pluriannuels et mettre en œuvre tout un circuit de saisie et de validation des demandes.

2.7 Coûts et Financements

L'application NEEVA vous permet de gérer vos différents coûts : pédagogie, déplacements, divers...

Coûts prévisionnels

Coûts de l'organisme de formation	Pédagogie	0,00 €	Déplacement	0,00 €		
Coûts session	Location de salle	0,00 €				
Coûts de déplacement	Transport	0,00 €				
	Hôtel	0,00 €	Coût divers 1	0,00 €	Nombre de nuitées	0
	Repas	0,00 €	Coût divers 2	0,00 €	Nombre de repas	0
Frais de salaire			Salaire	0,00 €		
Montant total prévisionnel			Total prévisionnel		0,00 €	

Si une ou plusieurs formations bénéficient d'un financement ou d'une subvention, il est nécessaire de décrire préalablement les différents types de financement, dans les paramètres, ensuite ils seront disponibles à l'utilisation.

Cette gestion intègre également la possibilité de saisir des co-financements et d'éditer les différentes demandes de prise en charge et de remboursement auprès de l'OPCO. Vous pouvez également saisir les remboursements effectivement perçus de l'OPCO avec calcul de l'écart à recevoir.

Financements

Financement

Nombre de jours

1.50

Nombre d'heures

10.50

Coûts de la formation

	Pédagogie	75.00 €	Transport	0.00 €	Hôtel	0.00 €	Repas	0.00 €	Salaire	0.00 €
--	-----------	---------	-----------	--------	-------	--------	-------	--------	---------	--------

Rechercher

Rechercher

Rechercher

Rechercher

Rechercher

Rechercher

Rechercher

Rechercher

<input type="checkbox"/> Financement	Dispositif	Pédagogie	Transport	Hôtel	Repas	Salaire
<input type="checkbox"/> Financement OPCO 2i		75.00 €	0.00 €	0.00 €	0.00 €	0.00 €

Pédagogie financée	75.00 €	Transport financé	0.00 €	Hôtel financé	0.00 €	Repas financé	0.00 €	Salaire financé	0.00 €
Pédagogie à charge	0.00 €	Transport à charge	0.00 €	Hôtel à charge	0.00 €	Repas à charge	0.00 €	Salaire à charge	0.00 €
Total financé	75.00 €	Total à charge	0.00 €						

2.8 Simulation, analyses, arbitrage et élaboration du plan de développement des compétences

Après la saisie des besoins de formation, l'application NEEVA vous permet d'analyser l'ensemble de ces besoins, de simuler et d'arbitrer les demandes de formation jusqu'à la construction finale du plan de développement des compétences.

Différents écrans et tableaux de bord vous permettent d'étudier les demandes de formation et de faire des simulations multicritères. Simulation en termes de coûts, d'heures, de nombre de stagiaires... Simulation en fonction de thèmes de formation, axes de formation, priorités...

Les tableaux de bord vous permettent d'analyser l'ensemble des besoins de formation. L'analyse et la restitution peuvent s'effectuer selon les différents niveaux de l'organigramme et avec de nombreux autres critères.

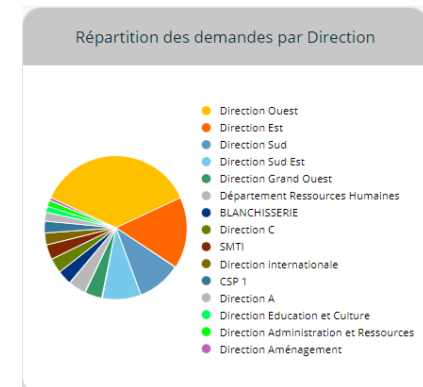
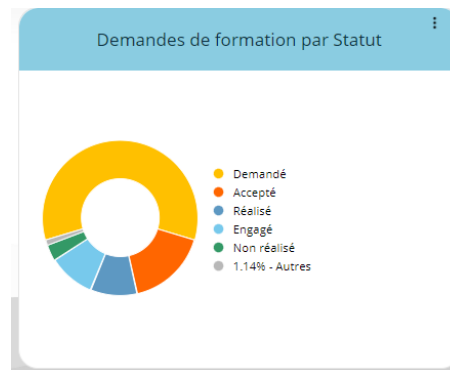
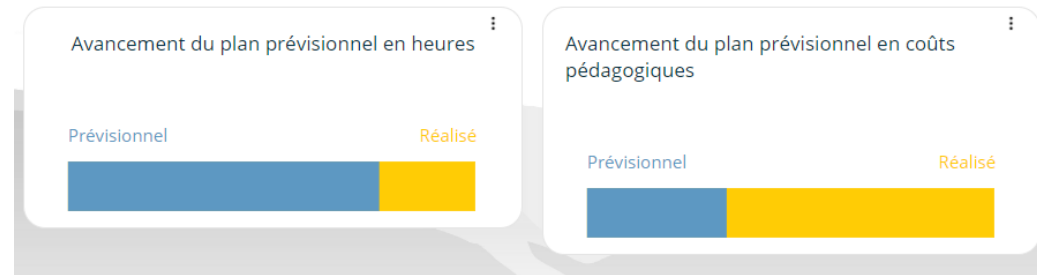
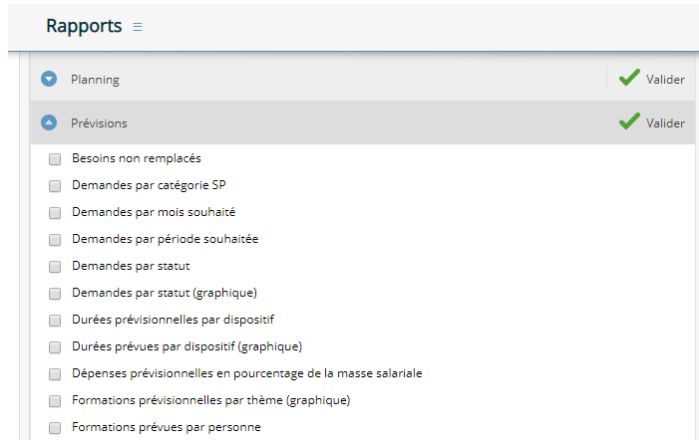
A l'issue de ces analyses, vous pouvez valider individuellement ou massivement les formations (accepté, refusé, différé...). Vous pouvez également modifier massivement les demandes sélectionnées (coûts, priorité, axe de formation...).

Vous disposez également d'une fonction Scénario vous permettant d'effectuer différentes simulations dont l'une pourra être appliquée.

Statut de la demande		Tous
Métier		Tous
Nombre d'heures		<input type="checkbox"/> Accepté
Pédagogie		<input type="checkbox"/> Annulé
Transport		<input type="checkbox"/> Demandé
		<input type="checkbox"/> Désisté
		<input type="checkbox"/> En attente
		<input type="checkbox"/> Engagé
		<input type="checkbox"/> Pré-inscrit
		<input type="checkbox"/> Refusé
		<input type="checkbox"/> Reporté

[illegible]

Analyses via des tableaux de bord et graphiques



Les analyses et simulations peuvent prendre en compte tout ou partie des coûts, y compris, si vous le souhaitez, les coûts salariaux (brut chargé) basés sur des coûts moyens par catégorie ou sur des coûts réels, issus de l'interface d'importation des données du personnel.

A l'issue de ces analyses, vous pouvez valider individuellement ou massivement les formations (accepté, refusé, différé... avec motif), reporter à une année ultérieure certaines demandes...

2.9 Mise en œuvre du plan développement des compétences : actions de formation, sessions et planning

Vous pouvez mettre en œuvre vos actions de formation via l'organisation de sessions de formations en liaison ou non avec le plan de développement des compétences : planification, inscription des participants, gestion des coûts engagés, animation (coanimation possible avec 1 ou plusieurs animateurs et 1 ou plusieurs organismes), réservation des salles et des équipements...

Une session peut être discontinuée sur une même année. Chaque session peut avoir le statut 'en création, ouverte, annulée, reportée'...

Session	N°	Temps	Jours	Début	Fin	Occupation	Statut	Stade
Matériel de Sécurité - Session 1	1570	21.00	3.00	17/07/2023	25/08/2023	<div><div></div></div>	Ouverte	●
Neeva Formation - Session 1	1597	28.00	4.00	04/09/2023	07/09/2023	<div><div></div></div>	Ouverte	✓
Anglais culturel - cours collectif - Session 1	1612	35.00	5.00	07/06/2023	18/07/2023	<div><div></div></div>	Ouverte	●
Matériel de Sécurité - Session 2	1621	10.50	1.50	06/09/2023	06/09/2023	<div><div></div></div>	En création	✓
Anglais e-learning 30h - Session 2	1626	30.00	4.00	21/08/2023	23/08/2023	<div><div></div></div>	Ouverte	✓

Une session est basée sur un stage, elle récupère donc, tout en pouvant les modifier, les durées, le lieu, les intervenants (organisme et animateur), les coûts ainsi que d'autres informations paramétrables. Le ou les types de salle ou d'équipements à réserver sont également indiqués.

Vous pouvez définir au niveau de chaque session, une liste d'action à mener avec délai de déclenchement paramétrable et indicateur de réalisation. Des alertes présentent les actions à mener.

Vous pouvez sélectionner les dates de la session via un calendrier visuel accessible au niveau de la session. Vous pouvez sélectionner les dates par matinée, après-midi ou journée.

Les coûts de la session sont répartis sur chacun des participants inscrits à la session, qu'ils soient internes ou externes.

Vous avez également la possibilité de gérer des coûts différents selon le type de stagiaires (interne ou externe) même s'ils sont inscrits à la même session.

Toute formation prévue dans le plan de développement des compétences peut apparaître lors de l'organisation d'une session de formation sur cette formation. Les stagiaires prévus mais non encore formés apparaissent automatiquement.

REFERENTIELDEMANDESESSIONPLANNINGANALYSE

Session prévisionnelleNeeva Formation - Session 4 2023-04-21

Imprimer l'écranValiderAnnuler

DescriptifAnimationParticipantsPré-inscrits en liste d'attenteVisibilité et placesCoûtsAutres informationsActions à menerMoyens pédagogiquesDocumentsEvaluation

SessionNeeva Formation - Session 4

StageNeeva Formation

Nombre de jours3.00Nombre d'heures21.00

Numéro de session1680

Année2023

Date de début21/04/2023

Date de fin25/04/2023

StatutEn création

StadeTerminé

ExterneIntra

Motif du statut

Code parcours

VisibilitéTous

Mode d'apprentissagePrésentiel

Date début de reportjj/mm/aaaa

Secteur organisateur

Date fin de reportjj/mm/aaaa

Calendrier

Avril 2023

Mois

Lundi	Mardi	Mercredi	Jeudi	Vendredi	Samedi	Dimanche
27	28	29	30	31	1	2
3	4	5	6	7	8	9
10	11	12	13	14	15	16
17	18	19	20	21	22	23
24	25	26	27	28	29	30
CHAMPION Martine	CHAMPION Martine			01 Centre de Formation 1 CHAMPION Martine		

Vous pouvez inscrire un ou plusieurs participants en même temps avec contrôle non bloquant sur le nombre d'inscrits par rapport au maximum et contrôle sur la disponibilité du stagiaire (déjà inscrit ou absence). Vous pouvez réserver un nombre de places, définir un nombre de places minimum et maximum.





Participants

Stagiaires inscrits3Nombre de places disponibles3

Rechercher	Rechercher	Rechercher	Rechercher	Rechercher	Rechercher	Rechercher	Rechercher	Rechercher	Rechercher	Rechercher
<input type="checkbox"/> Nom Prénom	Matricule	Email	Statut Inscription	Date	Heure	Convocation	Pédagogie	Déplacement prestataire	Transport NDF	Hôtel NDF
<input type="checkbox"/> BERARD Catherine	32425428	✓	Confirmé organisateur	21/04/2023	07H18		666.67 €	0.00 €	0.00 €	0.00 €
<input type="checkbox"/> BOSQUET Eric	102053	✓	Confirmé organisateur	21/04/2023	07H18		666.67 €	0.00 €	0.00 €	0.00 €
<input type="checkbox"/> BRIO Marcel	45243342	✓	Confirmé organisateur	21/04/2023	07H18		666.67 €	0.00 €	0.00 €	0.00 €

Les inscriptions peuvent se faire par le service formation, les RH, des correspondants ou par les collaborateurs et hiérarchiques selon les droits d'accès mis en œuvre. Il est possible d'inscrire un ou plusieurs participants en même temps, avec contrôle non bloquant sur le nombre d'inscrits par rapport au maximum, avec contrôle sur la disponibilité du stagiaire (déjà inscrit ou absence, disponibilité).

Vous pouvez également autoriser les collaborateurs et les hiérarchiques à **se préinscrire** aux sessions de formation ouvertes à la préinscription. La préinscription peut être directe ou confirmé/infirmé via u circuit de validation, selon des dates d'ouverture et de fermeture de la préinscription, et tenir compte des prérequis liés au stage. Il est possible également de gérer une liste d'attente aux sessions de formation.

Date d'ouverture	17/07/2023	
Date limite d'inscription	05/08/2023	
Date limite de désinscription	25/08/2023	
Pré-inscription libre		

Pour l'émargement des participants, l'application NEEVA vous propose également l'émargement électronique par les participants, soit à partir d'un écran proposé par l'animateur, soit via l'envoi d'un lien de signature.

Emargement électronique

Emargement de la session

Matériel de Sécurité - Session 1
 Numéro de session : 1570
 Nombre de jours : 3
 Nombre d'heures : 21
 Intervenant(s) : BERTRAND Claire
 Prestataire(s) : 03 Centre de Formation 3, Cesi

Nom Prénom	18/07/2023 matin	18/07/2023 après-midi	28/07/2023 matin	28/07/2023 après-midi	25/08/2023 matin	25/08/2023 après-midi	Remarque 1	Remarque 2	Remarque 3	Remarque 4	Renseigner
BERTRAND Claire	Emarger										Renseigner
BERARD Beranger Neeva Bordeaux	Emarger										Renseigner

Ecran de signature

Remarque 1

Remarque 2

Remarque 3

Remarque 4

Ecran de signature

BERARD Beranger, Matériel de Sécurité - Session 1, 18/07/2023 matin

Lorsque la formation a eu lieu, vous pouvez mettre à jour toutes les données liées à la réalisation de la session : coûts réels, présence/absence, animateurs, durée, dispositif...

Concernant les absences, vous pouvez gérer les absences simplement en heures de présence ou par indication de la date d'absence (matin / après-midi) et d'un motif.

PARTICIPANTS

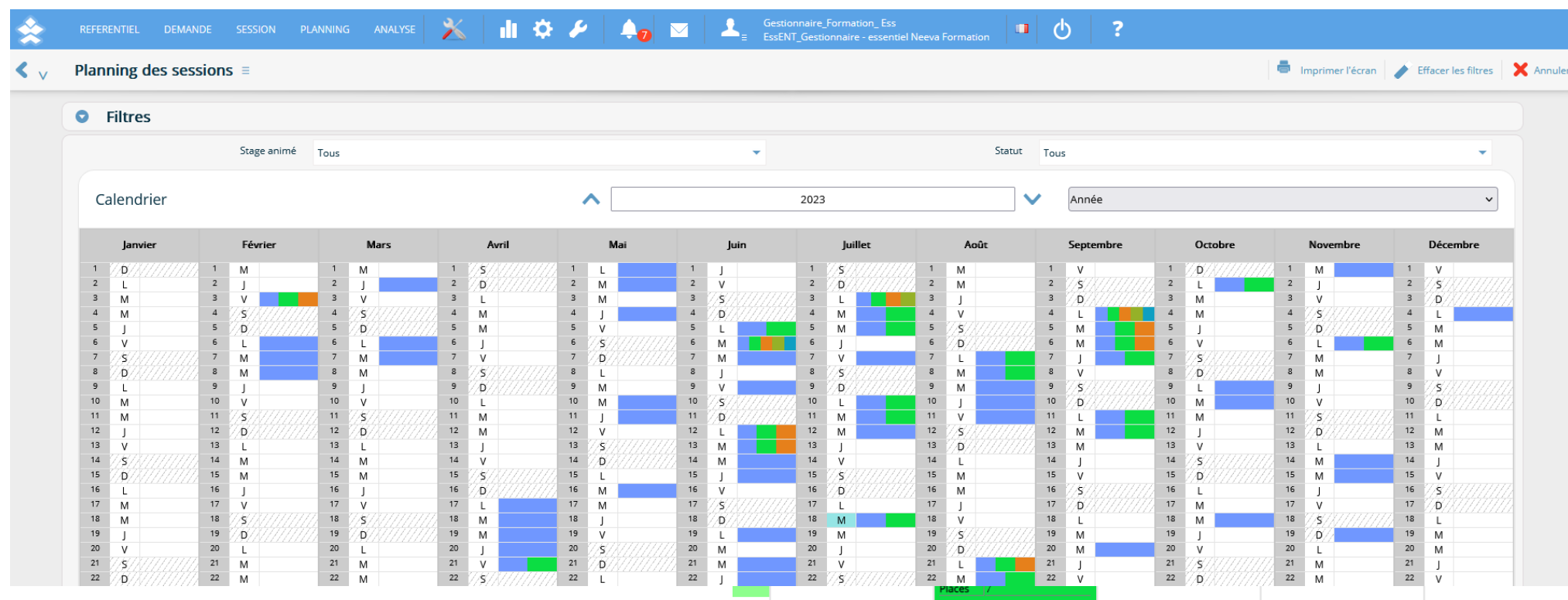
Stagiaires inscrits 3 Nombre de places disponibles 3

	Nom Prénom	Matricule	Email	Temps	Jours	Présence	H Présence	Statut	Pedagogie	Déplacement prestataire	Transport	Hôtel	Repas	Coût divers 1
<input type="checkbox"/>	BARROSO Domingo	100741	✓	14,00	2,00	Partielle	28,00	Réalisé	1 000,00 €	0,00 €	0,00 €	0,00 €	0,00 €	0,00 €
<input type="checkbox"/>	BENOIST Pascal	32425445	✓	0,00	0,00	Absent	28,00	Réalisé	1 000,00 €	0,00 €	0,00 €	0,00 €	0,00 €	0,00 €
<input type="checkbox"/>	BERARD Beranger	85236EXT	✓	7,00	1,00	Partielle	28,00	Non Réalisé	1 000,00 €	0,00 €	0,00 €	0,00 €	0,00 €	0,00 €

L'application NEEVA Formation vous permet également de générer automatiquement des documents d'attestation de formation et de certification en fonction de modèles de documents. Ces documents sont déposés dans le dossier Documents de la personne et/ou dans votre GED (en option).

2.10 Planning

Différents plannings permettent de visualiser les formations planifiées, les ressources utilisées, les stagiaires inscrits... Ces plannings peuvent être affichés par semaine, mois, trimestre, année... Différents critères permettent de filtrer l'affichage de ces plannings. Des alertes permettent également d'identifier les sessions incomplètes et les actions à mener sur les différentes sessions de formation (documents envoyés, documents reçus, actions diverses...).



2.11 Informer les stagiaires : courriers (convocations, émargement, attestation...), emailing, emails.

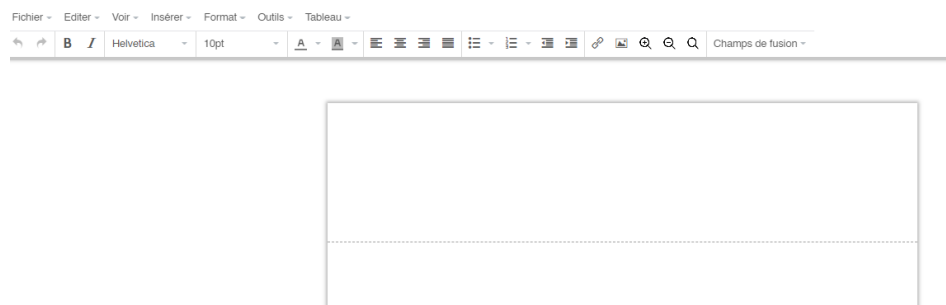
De nombreux modèles paramétrables vous permettent d'informer vos stagiaires. Vous pouvez éditer des convocations, des attestations, des fiches formation, des feuilles d'émargement, de présence... De nombreux champs peuvent être intégrés sur les courriers (date, lieu, horaires...).

Les convocations peuvent être imprimées ou envoyées directement par email ou par Workflow. Vous pouvez les envoyer par email au stagiaire, mais aussi au N+1, N+2. Vous pouvez également mettre à jour les **agendas électroniques** des participants en fonction des dates de la session de formation.

Pour l'édition par email, vous pouvez associer des pièces jointes, envoyer l'email à différents destinataires, saisir d'autres destinataires. L'envoi des emails se base sur votre serveur SMTP sans passer par un client de messagerie.

Courriers		
• Animations	✓ Valider	⚙ Config ➔ Upload
• Annulation&Report	✓ Valider	⚙ Config ➔ Upload
• Convention	✓ Valider	⚙ Config ➔ Upload
• Courrier Collectif	✓ Valider	⚙ Config ➔ Upload
• Courrier Individuel	✓ Valider	⚙ Config ➔ Upload
• Emargement par Jour	✓ Valider	⚙ Config ➔ Upload
• Emargement par Semaine	✓ Valider	⚙ Config ➔ Upload

A différents endroits de l'application, vous pouvez éditer des courriers d'information ou de réponse : information sur les droits, courriers de convocation, courrier aux organismes de formation...



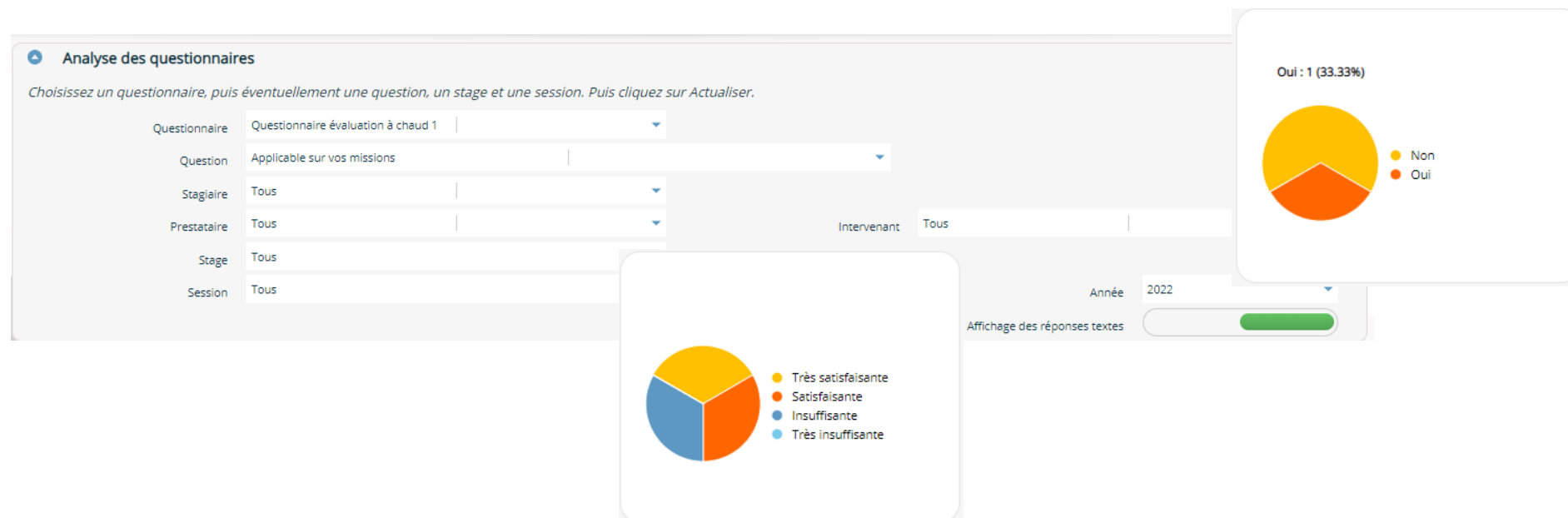
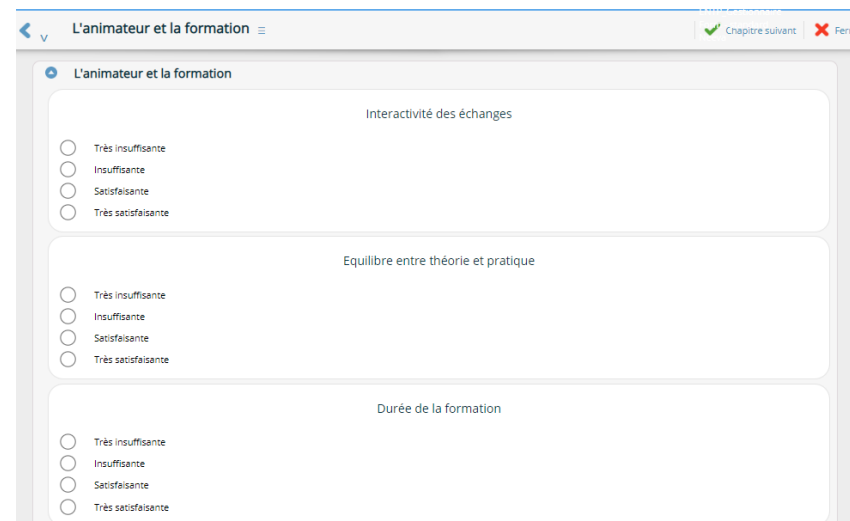
Tous ces courriers sont basés sur des modèles de courriers paramétrables édités avec votre traitement de texte. L'application dispose également d'un éditeur de document au format PDF vous permettant de construire des modèles d'édition dans ce format.

2.12 Evaluation des stagiaires

NEEVA permet de gérer sans limitation des questionnaires paramétrables en nombre de questions, classées ou non par chapitre, et en type de réponse (texte, numérique, liste de valeur...). Les stagiaires et hiérarchiques peuvent renseigner ces questionnaires selon les droits attribués.

Vous pouvez déclencher l'envoi d'un email d'information aux stagiaires (via le workflow) pour indication des évaluations à renseigner. Les questionnaires paramétrés peuvent également être imprimés via fusion avec le traitement de texte.

L'analyse des questionnaires peut être effectuée via l'application ou via un export vers Excel des résultats des différentes questions du questionnaire, permettant ainsi de les intégrer dans une synthèse plus large.



2.13 Analyses de l'activité formation

NEEVA dispose en standard de tableaux d'analyses prêts à l'emploi, pouvant s'exécuter sur tous les niveaux de votre organigramme et en tenant compte d'autres critères de sélection. Les données sont également exportables vers vos outils bureautiques. Des requêtes Excel préétablies existent aussi en standard.

Pour les tableaux de bord, la solution NEEVA dispose de 4 possibilités :

1/ Tableaux et indicateurs présents en standard : plus d'une centaine de tableaux multicritères, directement imprimables. Des exemples de ces tableaux sont présents dans ce document. Ces tableaux sont directement mis en forme par l'application. Ils peuvent être utilisés par simple clic.

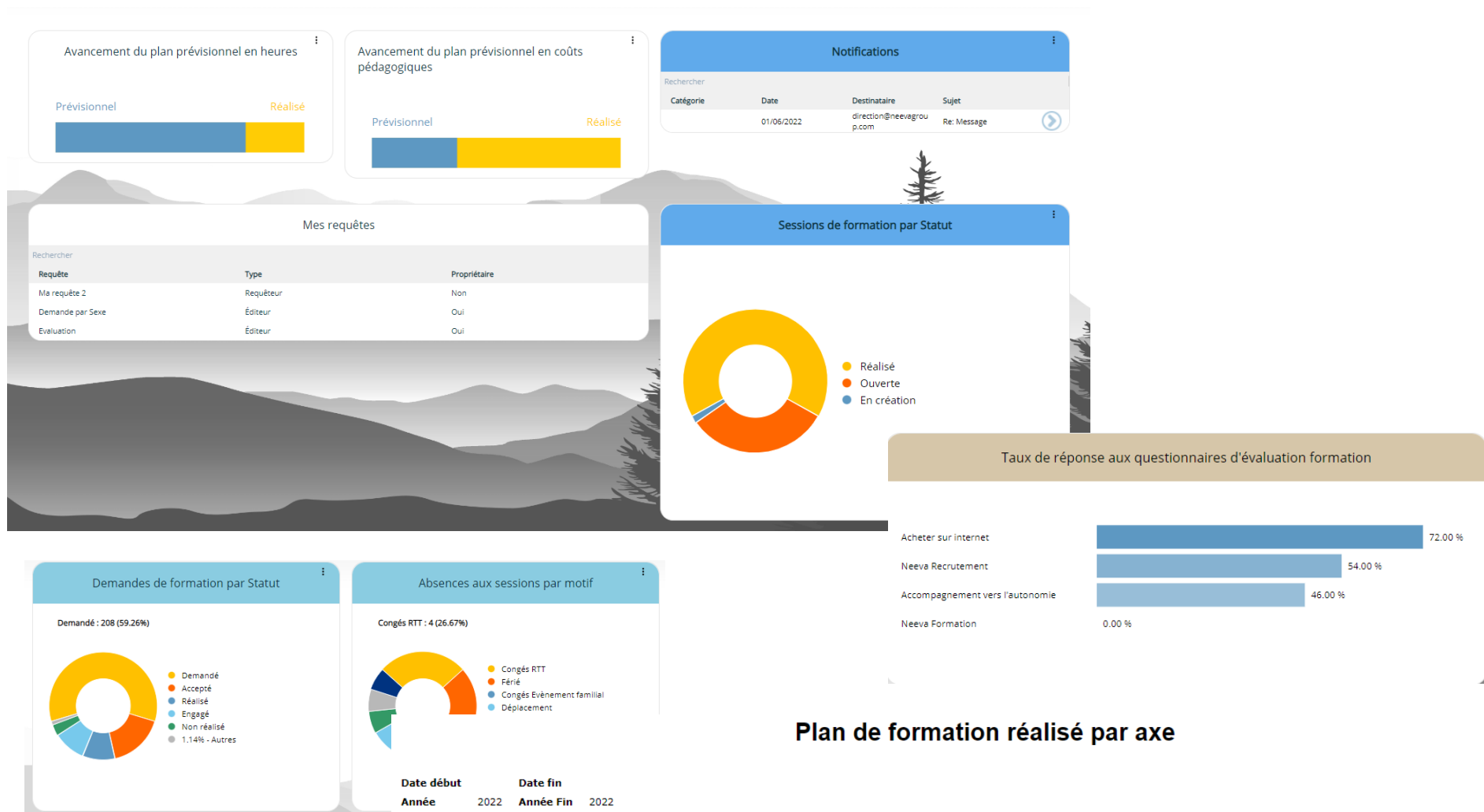
2/ Requêtes avec export vers Excel, OpenOffice, LibreOffice : possibilité d'effectuer des requêtes multicritères (parmi une liste de critères proposés correspondant aux critères généralement utilisés) avec une exportation vers vos outils bureautiques. L'utilisateur peut ensuite présenter et traiter les informations selon ses propres besoins. L'utilisation des critères et de la fonction d'export est très simple pour tout type d'utilisateur et notamment pour des non-informaticiens. Aucune compétence particulière n'est nécessaire.

3/ Requêtes d'analyses en mode Web : le requêteur Web intégré à l'application vous permet d'interroger toutes les tables et tous les champs de l'application. Le résultat peut être visualisé ou ensuite exporté vers des outils bureautiques.

4/ Autre outil d'interrogation : vous pouvez aussi utiliser un requêteur du marché (BO, PowerBI, Impromptu... selon vos préférences). Toutes les données peuvent être interrogées par les outils d'interrogation. En cas d'utilisation de la solution NEEVA en mode SaaS, la base de données est répliquée dans votre environnement selon une périodicité à définir afin que vous puissiez analyser les données avec vos outils.

Si vous utilisez Business Objects, NEEVA propose en option des univers BO à partir de la version BI v4.3, avec des univers au format UNX.





Rapports

Analyses

Choisissez votre tableau de bord

Rapports

Analyse Externe

Analyse Externe Autres

Analyse Externe Plan

Analyse Externe Réalisé

Avancement

Bilan

Personnel

Planning

Prévisions

Prévisions Self-service

Réalisations

Sélectionnez vos critères

Année de début

2022

Année de fin

2022

Date de début

jj/mm/aaaa

Date de fin

jj/mm/aaaa

Organigramme

Personnel

Demande

Statuts

Stage

Planning

Année

2022

Année Fin

2022

Comparaison Plan Réalisé 5 ans

Comparaison des Années : 2022 / 2021 / 2020 / 2019 / 2018

Formation réalisées	Année 2022	Année 2021	Année 2020	Année 2019	Année 2018
Effectifs	64	39	34	38	10
Nombre de Stagiaires	136	59	48	75	21
Nombre de Jours	215,00	121,00	83,50	133,00	56,00
Nombre d'heures temps	1 460,00	810,00	526,50	913,50	391,00
Nombre d'heures hors temps	0,00	0,00	0,00	0,00	0,00

Formation réalisées	Année 2022	Année 2021	Année 2020	Année 2019	Année 2018
A : Dépenses de pédagogie	48 758,50	48 872,00	51 651,00	14 930,00	9 700,00
B : Dépenses de déplacement	2 286,00	1 610,00	1 050,00	525,00	0,00
C : Dépenses diverses	802,00	200,00	270,00	0,00	0,00
D : Total des dépenses réalisées (A + B + C)	51 846,50	50 682,00	52 971,00	15 455,00	9 700,00
E : Montant des frais de salaires	0,00	1 977,00	6 960,00	3 115,00	0,00
Dépenses Total (D + E)	51 846,50	52 659,00	59 931,00	18 570,00	9 700,00

Date début
 Année 2022

Date fin
 Année Fin 2022

Stagiaire	Sexe	Prévisionnel				Réalisé				Ecart			
		Effectif	Nb Heures	Pédagogie	Total	Effectif	Nb Heures	Pédagogie	Total	Effectif	Nb Heures	Pédagogie	Total
Anglais Théorie													
ANNIA Zineb	F	1	70,00	0,00	0,00	0	0,00	0,00	0,00	1	70,00	0,00	0,00
VLADA Pierre	H	1	70,00	0,00	0,00	0	0,00	0,00	0,00	1	70,00	0,00	0,00
Coût Global: Anglais Théorie		2	140,00	0,00	0,00	0	0,00	0,00	0,00	2	140,00	0,00	0,00
Assurance Qualité													
BARROSO Domingo	H	1	7,00	0,00	0,00	0	0,00	0,00	0,00	1	7,00	0,00	0,00
Coût Global: Assurance Qualité		1	7,00	0,00	0,00	0	0,00	0,00	0,00	1	7,00	0,00	0,00

Création de requêtes en mode Web avec mise à disposition de plusieurs univers d'interrogation. Possibilité de sauvegarder les requêtes et les filtres, de les exporter, d'utiliser des opérations de somme, regroupement, comptage... Possibilité d'exporter les requêtes vers Excel ou autres outils bureautiques...

Les exports à partir du requêteur se font au format csv. Il est possible également de récupérer le résultat de la requête au format XML, HTML, ou RSS.

The screenshot displays a web-based query builder interface. On the left, a 'Tables' panel lists available tables: recherche..., candidat, civilite, intervenant, pays, perimetre, and personnel. Below this, a 'Champ' (Field) panel shows configuration options for 'libsexe' and 'iddemande', including table selection, alias, grouping, order, visibility, and expression. In the center, a query diagram shows a relationship between 'personnel' (TABLE PARENT) and 'sexe' (TABLE ENFANT) via an 'INNER JOIN', with a 'realise' table also linked. A toolbar below the diagram contains icons for various actions like save, delete, and search. On the right, a 'Champs' (Fields) panel lists fields: recherche..., actif, codesexe, idpays, idperimetre, idsexe, lib2sexe, libsexe, nvaccsgroupe, and nvidreferent.

2.14 Portail Self-Service

L'application NEEVA dispose en standard de toutes les fonctions d'accès en mode **Self-Service** pour les collaborateurs comme pour les hiérarchiques. Vous décidez des fonctions que vous souhaitez leur attribuer. Potentiellement, vous pourriez leur donner accès à la plupart des écrans (en consultation et/ou en saisie).

Grâce aux différentes possibilités de paramétrage (profils, mode 'design'...), vous définissez par vous-même les informations et fonctions accessibles par profil d'utilisateur. Vous pouvez également paramétrer l'écran d'accueil (raccourcis, vidéos tutoriels, lien url...).

En standard, vous pouvez par exemple permettre :

Aux collaborateurs :

La consultation de leur dossier

La saisie de certains éléments de leur dossier

La consultation de l'offre de formation (stages)

La saisie des besoins et leur consultation

La pré-inscription aux sessions de formation

La saisie des évaluations...

...

Exemple d'accès collaborateur

The screenshot shows the NEEVA Self-Service Portal interface. At the top, there is a header with the NEEVA logo, the user name 'Stéphane KELAN', and icons for a shopping cart, mail, user profile, power, and help. Below the header, there is a 'Mon Tableau de Bord' section with a user profile picture and four buttons: 'Mon dossier', 'Offre de formation', 'Demande de formation', and 'Evaluations'. The main content area is divided into two sections: 'Mes habilitations à échéance' and 'Mes prochaines formations'. The 'Mes habilitations à échéance' section has a search bar and a table with columns 'Habilitation', 'Date de fin', and 'Péremption'. The 'Mes prochaines formations' section has a search bar and a table with columns 'Stage', 'Date', 'Jours restants', and 'Mode d'apprentissage'. Below these sections is a 'Mon calendrier' widget showing a calendar for June 2023. At the bottom, there is a 'Renseigner une' button and a 'Notifications et Messages' section.

Habilitation	Date de fin	Péremption
--------------	-------------	------------

Stage	Date	Jours restants	Mode d'apprentissage
Excel perfectionnement - Exploiter analyser et présenter des données	04/07/2023	9	Présentiel
Neeva Portail Self Service	18/10/2023	115	Classe virtuelle

Lundi	Mardi	Mercredi	Jeudi	Vendredi	Samedi	Dimanche
29	30	31	1	2	3	4
5	6	7	8	9	10	11
12	13	14	15	16	17	18
19	20	21	22	23	24	25
26	27	28	29	30	1	2

Aux hiérarchiques :

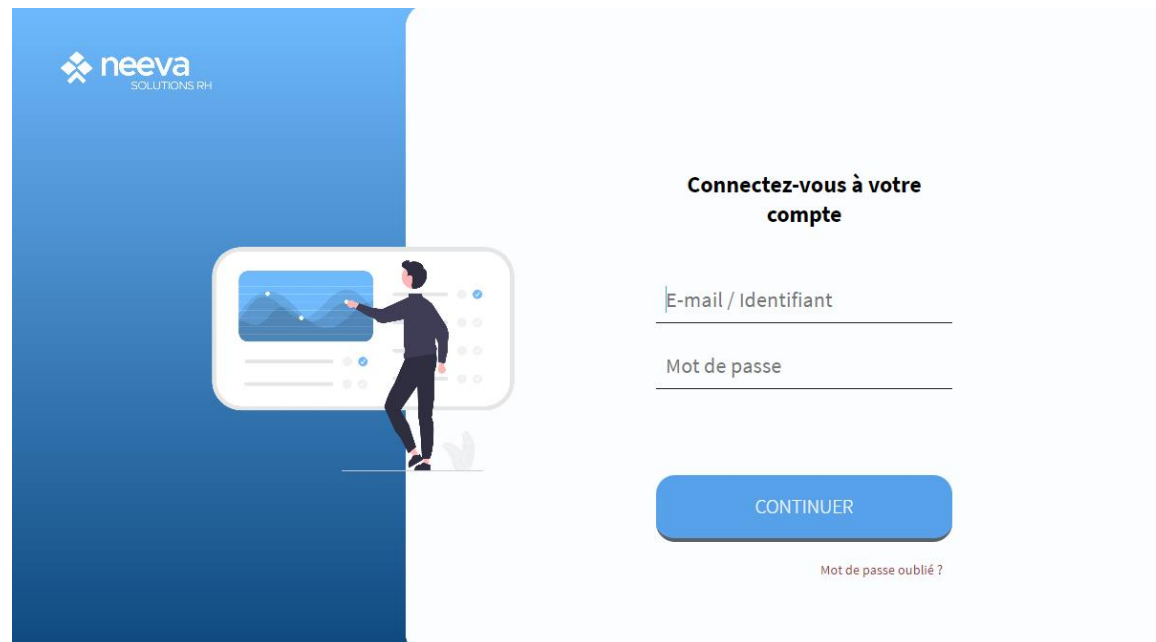
- La consultation de leur dossier et ceux de leurs collaborateurs
- La consultation de l'offre de formation (stage)
- La saisie des besoins et leur consultation
- La validation des besoins exprimés (avis) y compris en masse
- La pré-inscription aux sessions de formation
- La validation des pré-inscriptions
- La consultation et la saisie des évaluations
- L'accès à des tableaux d'analyse sur leur population...

Le portail est personnalisé et personnalisable selon le profil de l'utilisateur.

Exemple d'accès hiérarchique

The screenshot displays the NEEVA HR portal interface. At the top, there is a blue header with the NEEVA logo and user information: Brigitte LEGARD, panier (3 items), and navigation icons for profile, power, and help. Below the header, the main content area is titled 'Portail d'accès RH' and features a sidebar with a user profile and a 'Mon équipe' button. The main area contains several modules:

- Habilitations à échéance de mon équipe**: A table with columns for Nom Prénom, Niv. Orga 3, Libellé, Date de fin, and Péréemption.
- Classement des absences des stagiaires de mon équipe**: A table with columns for Nom Prénom, Stage, Date, Durée, and Absence.
- Prochains départs en formation**: A table with columns for Nom Prénom, Stage, Date, Jours restants, Mode d'apprentissage, Lieu, and Durée.
- Notifications et Messages**: A table with columns for Catégorie, Date, Expéditeur, Destinataire, Copie, Sujet, Message, and Questionnaire.



19 rue de Grassi 33000 BORDEAUX
13-15 rue Taitbout 75009 PARIS

Tel. 01 75 000 350 – contactinfo@neevagroup.com

En utilisant ce document et/ou l'application NEEVA correspondante, vous vous engagez à respecter toutes les clauses de confidentialité et tous les droits de propriétés associés à ce document et à l'application NEEVA. Ces informations sont transmises à titre personnel à usage unique du destinataire du document envoyé par NEEVA et strictement dans le cadre d'une information sur les applications NEEVA. Tout autre usage de ce document est strictement interdit.

© 2005-2023